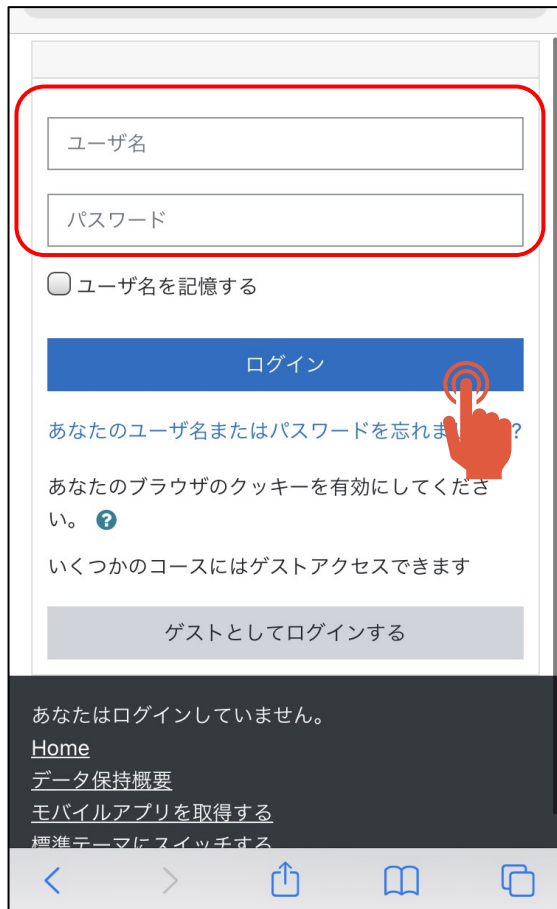


動画の視聴方法について_スマートフォン編

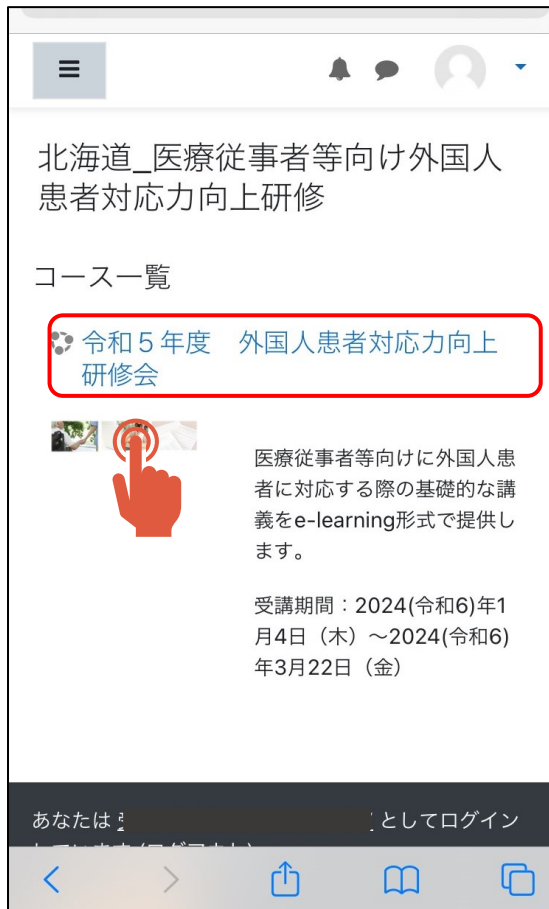
※視聴にはインターネット接続が必要です。

①ユーザー名と
パスワードをいれて
ログインをする

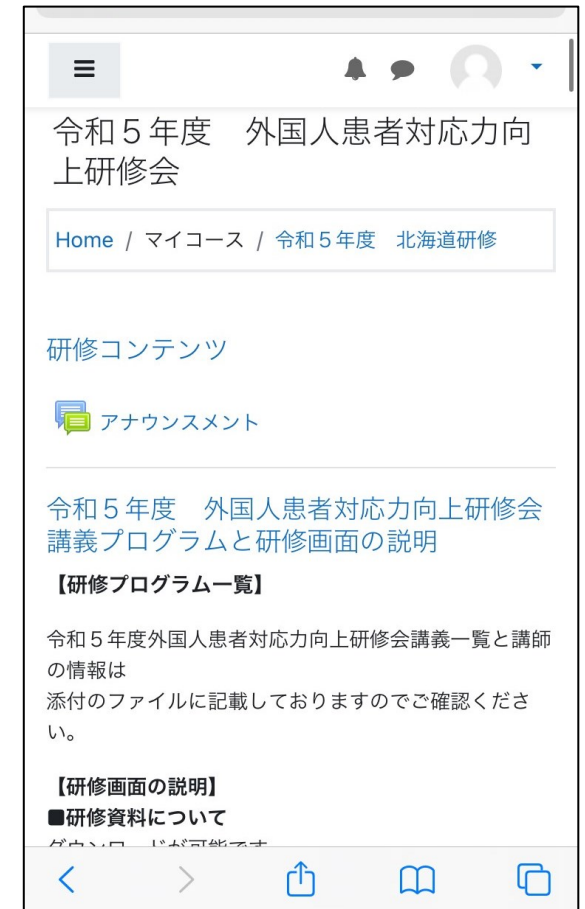


Smartphone login screen. The 'ユーザー名' (Username) and 'パスワード' (Password) input fields are highlighted with a red rectangle. Below them is a checkbox for 'ユーザー名を記憶する' (Remember username). A blue 'ログイン' (Login) button is shown with a red hand icon tapping it. Below the button are links for 'あなたのユーザー名またはパスワードを忘れましたか?' (Forgot your username or password?), 'あなたのブラウザのクッキーを有効にしてください。' (Enable cookies on your browser.), and 'いくつかのコースにはゲストアクセスできます' (Guest access is available for some courses). At the bottom is a grey button for 'ゲストとしてログインする' (Login as guest). The footer shows 'あなたはログインしていません。' (You are not logged in.) and links for 'Home', 'データ保持概要', 'モバイルアプリを取得する', and '標準テーマにスイッチする'.

②「令和5年度 外国人患者
対応力向上研修会」
をタップする



③研修会への画面に
入れます



動画の視聴方法について_スマートフォン編

※視聴にはインターネット接続が必要です。

配布資料のページ

※下へスクロールした画面※

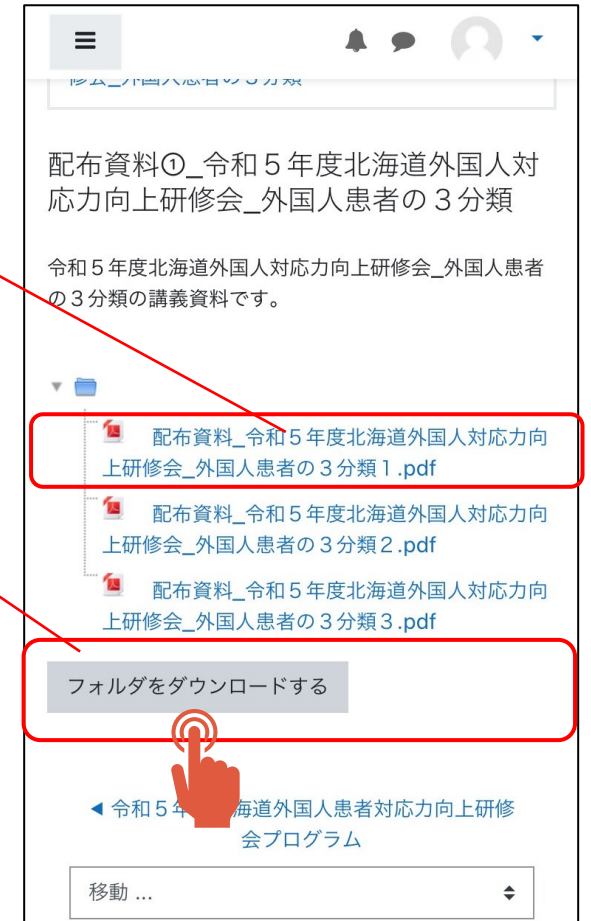
配布資料は
冒頭に「配布資料」
と記載してます。

タップすると資料が
格納された画面にな
ります。



見たい資料を
タップするとファイ
ルが表示されます

ダウンロードを
タップするとファイ
ルを一括でダウン
ロードできます



動画の視聴方法について_スマートフォン編

※視聴にはインターネット接続が必要です。

動画視聴のページ

※下へスクロールした画面※

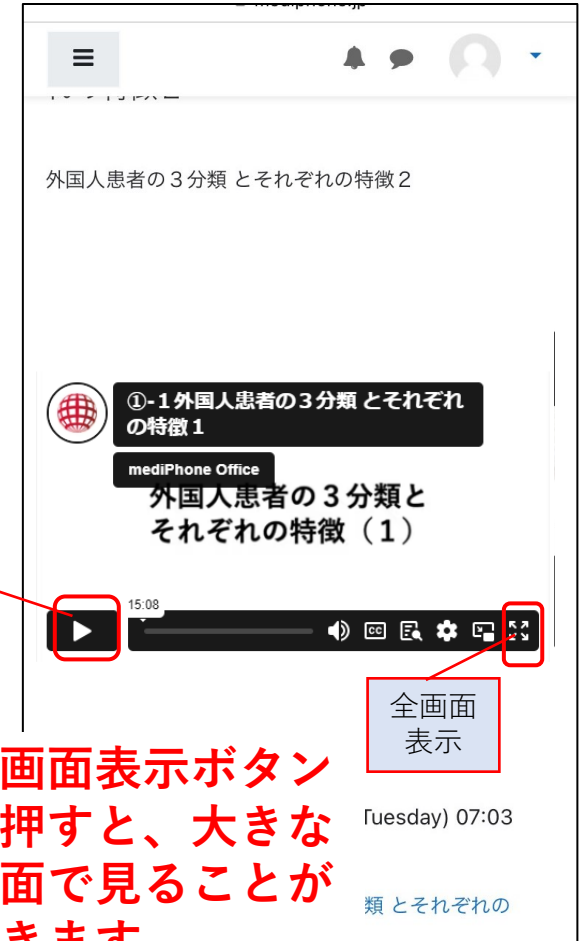
「動画」と冒頭に
記載しているものが、
研修動画です。

クリックすると動画
の画面になります。



見たい動画の再生ボ
タン「▶」を押すと、
再生が始まります。

再生
ボタン



全画面
表示

全画面表示ボタン
を押すと、大きな
画面で見ることが
できます。